

新規公開株式（IPO）抽選申込・購入手続 方法

インターネットトレードでは、新規公開株式（IPO）の「抽選のお申込み」から、「抽選結果のご確認」「目論見書のご確認」「購入手続」まで行っていただくことができ、大変便利です。

抽選の申込方法

1 ログインをしてトップページを開きます



①ログイン後トップページを開き、**【取引・照会】**を押します。

2 取引・照会メニューが表示されます



①新規公開株式等のメニューの「申込」を押します。

「サービス内容/ご注意等」では、新規公開株式等の抽選申込みから購入手続までの流れや、ご注意事項等をご覧ください。

お申込み前にご確認いただくことをおすすめします。

3 銘柄を選択します



お申込み可能な銘柄が一覧で表示されます。

①申込をする銘柄の**【申込】**を押します。

4 注意事項を確認します

新規公開株式等：申込

1.銘柄選択 ▶ 2.注意事項確認 ▶ 3.申込入力 ▶ 4.申込発注 ▶ 5.申込完了

[XXXX] XXコーポレーション IPO

商品分類 国内株式 (IPO)

お取引にあたってのリスクや注意事項のご確認
与している方をいいます。また、役員持株会を含むものとします。 詳しくはこちら

上記の「お申込みいただけないお客さま」に該当しませんか。

① はい いいえ

お取引にあたり、上記すべての項目についてご確認およびご理解いただいた場合は、「同意して次に進む」を押してください。

銘柄選択に戻る ② 同意して次に進む

申込にあたっての注意事項が表示されます。

①注意事項を確認し、「お申込みいただけないお客さま」に該当しない場合は「はい」を選択します。

②【同意して次に進む】を押します。

5 銘柄を確認し、申込入力をします

新規公開株式等：申込

1.銘柄選択 ▶ 2.注意事項確認 ▶ 3.申込入力 ▶ 4.申込発注 ▶ 5.申込完了

[XXXX] XXコーポレーション IPO

申込単位 100株単位

申込数量 ① 株 (半角数字で入力)

注意事項確認に戻る ② 申込内容を確認する

①選択した銘柄等を確認の上、申込数量を入力します。

②【申込内容を確認する】を押します。

6 申込内容を確認し、申込を送信します

新規公開株式等：申込

1.銘柄選択 ▶ 2.注意事項確認 ▶ 3.申込入力 ▶ 4.申込発注 ▶ 5.申込完了

申込内容

[XXXX] XXコーポレーション IPO

商品分類 国内株式 (IPO)

当選（繰上/追加当選）した際の購入期間を上記でご確認のうえ、取引パスワードを入力して、（申込を送信する）を押してください。

① 取引パスワード

取引パスワードを忘れた方はこちら

申込入力に戻る ② 申込を送信する

①入力した申込内容を確認の上、取引パスワードを入力します。

②【申込を送信する】を押します。

7 申込が完了しました

お申込を承りました。ご利用ありがとうございました。

お申込み後は必ず【申込照会/購入手続へ】にて、申込内容をご確認ください。

申込受付番号	111111
商品分類	国内株式(IPO)
銘柄	[XXXX] XXコーポレーション IPO
市場	東証

[続けて申込する](#)
[メールアドレス/通知設定変更へ](#)
[申込照会/購入手続へ](#)

申込が完了しました。

①【**申込照会/購入手続へ**】を押し、再度申込内容をご確認ください。

メール配信サービスが便利です！

「IPO等当選通知メール」の配信設定をしておくと、当選（当初当選、繰上当選、追加当選）した場合、メールでお知らせいたします。

【**メールアドレス/通知設定変更へ**】からご設定いただけます。

抽選結果の確認方法

◆抽選結果は抽選日（条件決定日）の17:00以降表示されます。

1 ログインをしてトップページを開きます



①ログイン後トップページを開き、【**取引・照会**】を押します。

2 取引・照会メニューが表示されます



①新規公開株式等のメニューの「**申込照会/購入手続**」を押します。

「サービス内容/ご注意等」≫
「**抽選結果の確認**」にて、表示内容についての説明をご確認いただけます。

2 申込状況を確認します

申込日 申込受付番号	商品分類	銘柄	市場	申込数量 申込条件	チャネル	申込状況 (当選、割当数量) 交付状況	重要項目	詳細情報
20XX/XX/XX XXXXXX	国内株式 (IPO)	XXXX XXコーポレーション IPO	東証	100	オンライン	当初当選 (100)		詳細を見る

お申込みいただいた銘柄の「**申込状況（当選、割当数量）**」の表示内容をご確認ください。

「当選」された場合は、決められた購入手続期間内にお手続きを完了してください。

◆電子交付について

当選後、購入手続き時に契約締結前交付書面・目論見書を電子交付にてご確認いただけます。

電子交付をするには、事前に電子交付サービス（目論見書等）のお申込みが必要です。

画面上の、【登録情報・手続】⇒【**電子交付契約**】よりお申込みいただけます。

購入手続方法

1 ログインをしてトップページを開きます



①ログイン後トップページを開き、
【取引・照会】を押します。

2 取引・照会メニューが表示されます



①新規公開株式等のメニューの
「申込照会/購入手続」を押します。

「サービス内容/ご注意等」»
「抽選結果の確認」にて、表示内容についての
説明をご確認いただけます。

3 申込状況を確認します

申込日 申込受付開始	商品分類	銘柄	市場	申込数量 申込条件	チャネル	申込状況 交付状況	募集項目	詳細情報
20XX/XX/XX XXXXXX	国内株式 (IPO)	XXXX XXコーポレーション IPO	東証	300 -	オンライン	当初当選 (300) 1	目論見書 電子配付 購入手続/ 購入辞退	詳細を見る

申込一覧が表示されます。

①当選した銘柄の【購入手続/購入辞退】を
押します。

4 購入の意思確認を行います

新規公開株式等：購入手続（意思確認）

1.申込状況 ▶ 2.購入意思確認

[XXXX] XXコーポレーション IPO

購入される場合はこちら

1 購入する

一部購入する

購入を辞退される場合はこちら

以下のことをご確認ください（購入を辞退する）を選択ください。
当初当選のお客様が（購入を辞退する）を選択した場合、抽選参加サービスの申込みに一定の制限（一か月のオンライン抽選申込不可、抽選前の他の銘柄の申し込みを取消）をかけたさせていただきます。ご了承ください。
（購入辞退する）を選択し、次の画面に進み取引パスワードを入力し（購入を辞退する）を押した後は変更・取消はできませんのでご注意ください。

購入を辞退する

①表示された内容で購入される場合は
【購入する】を押します。

◆複数単元数当選し、その一部を購入したい場合は
【一部購入する】を押します。

※お取引店への購入希望申込により割当があった場合、
【一部購入する】【購入を辞退する】は非表示となります。
一部購入・購入辞退はお取引店にお申し出ください。

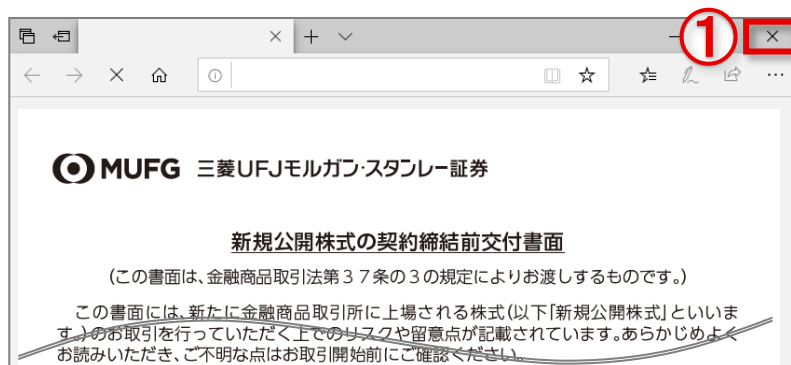
5 契約締結前交付書面を電子閲覧します



①【1 契約締結前交付書面を電子閲覧する】を押します。

契約締結前交付書面が別画面で表示されます。

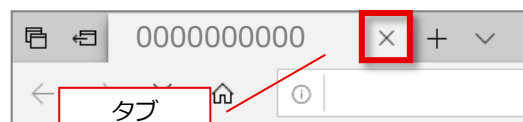
6 契約締結前交付書面の内容を確認します



契約締結前交付書面がPDFファイルで表示されます。

①内容の確認が終了したら、右上の【×】で画面を閉じます。

◆タブ表示の場合は、タブ上の【×】で画面を閉じます。



7 目論見書を電子閲覧します

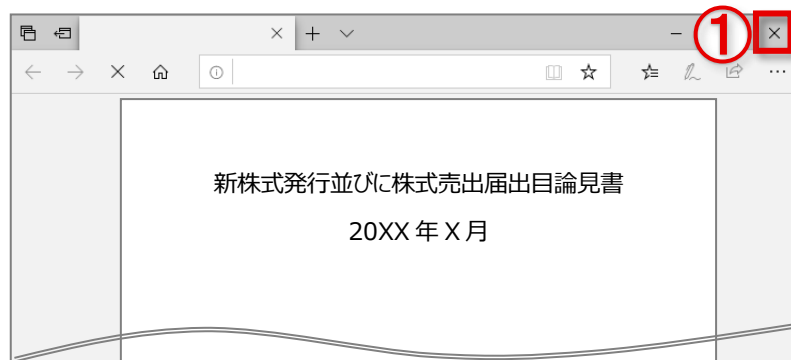


①【2 目論見書を電子閲覧する】を押します。

目論見書が別画面で表示されます。

◆銘柄によっては注意事項が表示されることがあります。
注意事項を確認し、ご同意いただける場合は【同意して次に進む】を押します。

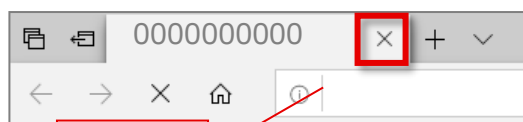
8 目論見書の内容を確認します



目論見書がPDFファイルで表示されます。

①内容の確認が終了したら、右上の【×】で画面を閉じます。

◆タブ表示の場合は、タブ上の【×】で画面を閉じます。



9 交付確認します

元の画面に戻ると【3 交付確認する】が赤くなり、押せるようになります。

①【3 交付確認する】を押します。

10 注意事項を確認し目論見書の交付登録をします

目論見書交付登録の画面になり、注意事項が表示されます。

◆注意事項は複数あります。

①表示内容をご理解いただいた場合は、【同意して交付/確認登録をする】を押します。

11 目論見書の電子交付が完了しました

目論見書の電子交付が完了しました。次は購入手続に進みます。

①【次へ】を押します。

12 注意事項を確認します

購入にあたっての注意事項が表示されます。

◆注意事項は複数あります。

◆確認項目がある場合は該当するものをお選びください。

①注意事項を確認し、ご同意いただける場合は【同意して次に進む】を押します。

13 購入入力を行います

新規公開株式等：購入手続 操作ヘルプ

1.申込状況 ▶ 2.購入意思確認 ▶ 3.注意事項確認 ▶ 4.購入入力 ▶ 5.購入手続 ▶ 6.受付完了

[XXXX] XXコーポレーション IPO	
商品分類	国内株式
市場	東証
購入数量 [株]	100
売出価格 [円]	3,500

お預り方法

預り混在区分 ☒ 課税での買付 ☐ NISAでの買付 ☐ 一部課税・一部NISA

預り区分 ☒ 特定預り ☐ 非特定預り

注文数量 (預り混在区分が「一部課税・一部NISA」の場合のみ入力)

注文数量 (課税) (半角数字で入力)

注文数量 (NISA) (半角数字で入力)

注意事項確認に戻る 内容を確認する

① 銘柄名、購入数量などを確認します。

② 預り混在区分を選択します。

◆「課税での買付」⇒すべて課税で購入する場合

◆「NISAでの買付」⇒すべてNISAで購入する場合

◆「一部課税・一部NISA」⇒複数単元株数の割当があり、課税とNISAで分けて購入する場合

③、②で「課税での買付」「一部課税・一部NISA」を選択したお客さまは、預り区分を選択してください。

④、②で「一部課税・一部NISA」を選択したお客さまは、注文数量を入力してください。

⑤ **【内容を確認する】**を押します。

14 手続内容を確認し、購入注文を送信します

新規公開株式等：購入手続 操作ヘルプ

1.申込状況 ▶ 2.購入意思確認 ▶ 3.注意事項確認 ▶ 4.購入入力 ▶ 5.購入手続 ▶ 6.受付完了

手続内容

[XXXX] XXコーポレーション IPO

取引パスワードを入力して、**【購入注文を送信する】**を押してください。

① 取引パスワード

取引パスワードを忘れた方はこちら

購入入力に戻る 購入注文を送信する

入力した手続内容が表示されます。

① 入力した手続内容を確認の上、**取引パスワード**を入力します。

② **【購入注文を送信する】**を押します。

15 購入手続が完了しました

新規公開株式等：購入手続 操作ヘルプ

1.申込状況 ▶ 2.購入意思確認 ▶ 3.注意事項確認 ▶ 4.購入入力 ▶ 5.購入手続 ▶ 6.受付完了

ご注文を承りました。ご利用ありがとうございました。
(注文照会へ)を押して、必ず注文内容をご確認ください。

受付日 取引番号

購入手続を継続する 注文照会へ

購入手続が完了しました。

① **【注文照会へ】**を押し、注文内容をご確認ください。



コールセンター (テクニカルサポート)

0120-17-3234【4#】

- 受付時間 平日8:00~18:00
- 操作方法のご案内やパスワードの再発行等を承ります。
- 口座名義人ご本人さまよりお問合わせください。

■本資料は2023年10月時点でのサービスに基づいて作成しております。■本資料の内容は、お客さまへ通知することなく変更される場合があります。■本資料の全部もしくは一部を引用または複製などにより使用することを禁止します。■口座開設窓口等により、サービス内容や画面の表示等が異なる場合があります。■この他のサービスおよび各項目のサービス時間など詳細につきましては、パンフレットおよび取扱説明書などでご確認ください。■オンライントレード・テレポートレードをご利用になる際には「オンライントレード・テレポートレード利用規定」をお読みください。